

Εγκατάσταση και Λειτουργία JDK και NetBeans

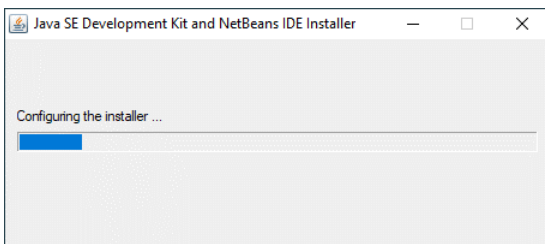
1. Για να κατεβάσετε την επιθυμητή έκδοση JDK (Java Development Kit) και NetBeans, επισκεφτείτε την Ιστοσελίδα:

<https://www.oracle.com/technetwork/java/javase/downloads/jdk-netbeans-jsp-3413139-esa.html>

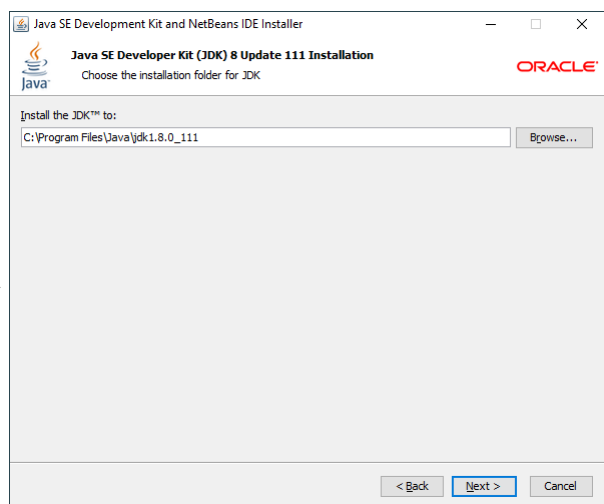
2. Επιλέξτε ανάλογα με το Λειτουργικό Σύστημα και την έκδοσή του:

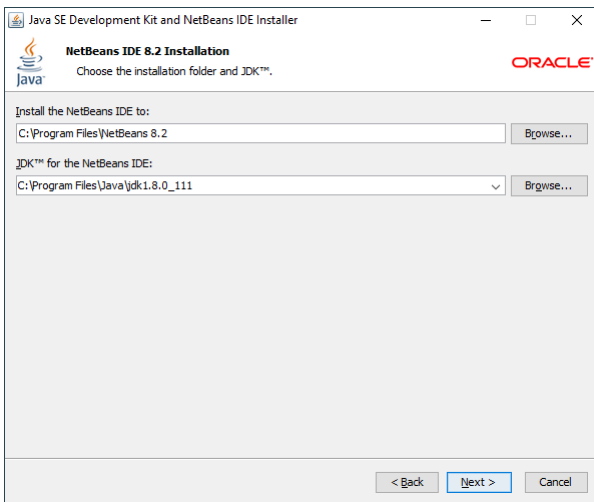
Java SE and NetBeans Cobundle (JDK 8u111 and NB 8.2)		
Product / File Description	File Size	Download
Linux x86	286.73 MB	jdk-8u111-nb-8_2-linux-i586.sh
Linux x64	282.57 MB	jdk-8u111-nb-8_2-linux-x64.sh
Mac OS X x64	342.99 MB	jdk-8u111-nb-8_2-macosx-x64.dmg
Windows x86	317.21 MB	jdk-8u111-nb-8_2-windows-i586.exe
Windows x64	326.03 MB	jdk-8u111-nb-8_2-windows-x64.exe

3. Κατεβάστε το αρχείο εγκατάστασης.
4. Ανάλογα με το Λειτουργικό Σύστημα, εκκινήστε την εγκατάσταση, οπότε αυτομάτως ρυθμίζεται ο installer:

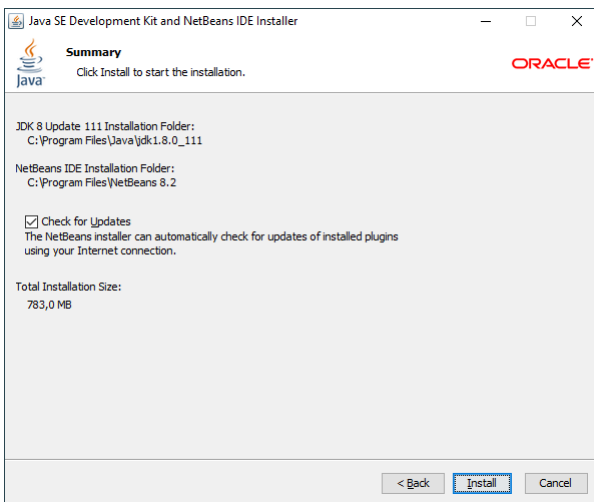


5. Επιλέξτε τις θέσεις εγκατάστασης των προγραμμάτων:

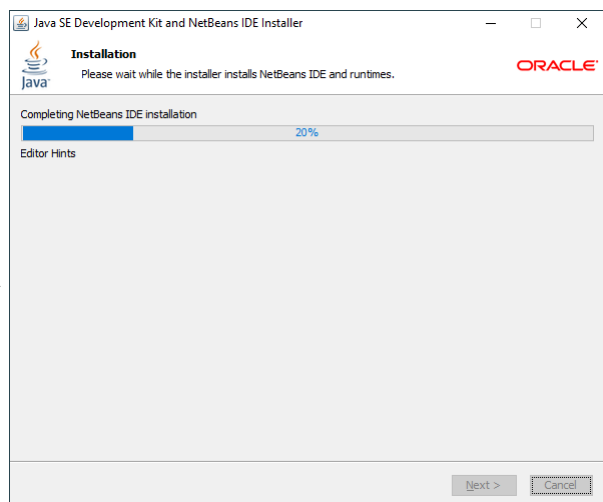
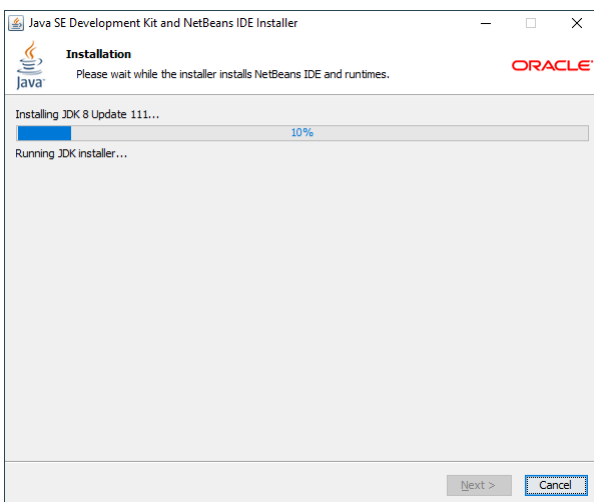




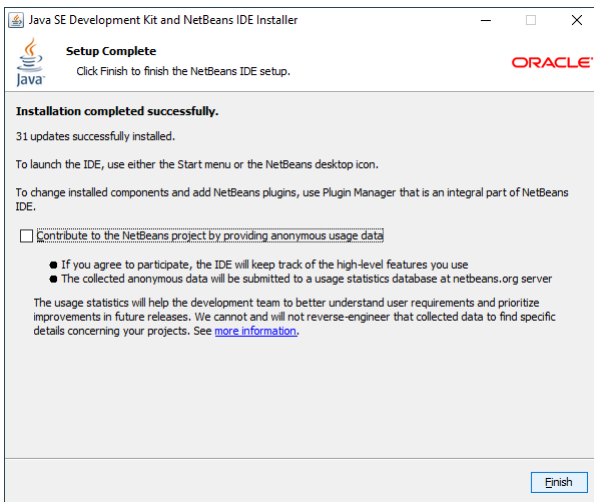
6. Ελέγξτε τις επιλογές που κάνατε και επιλέξτε για το εάν θα γίνεται έλεγχος για ενημερώσεις:



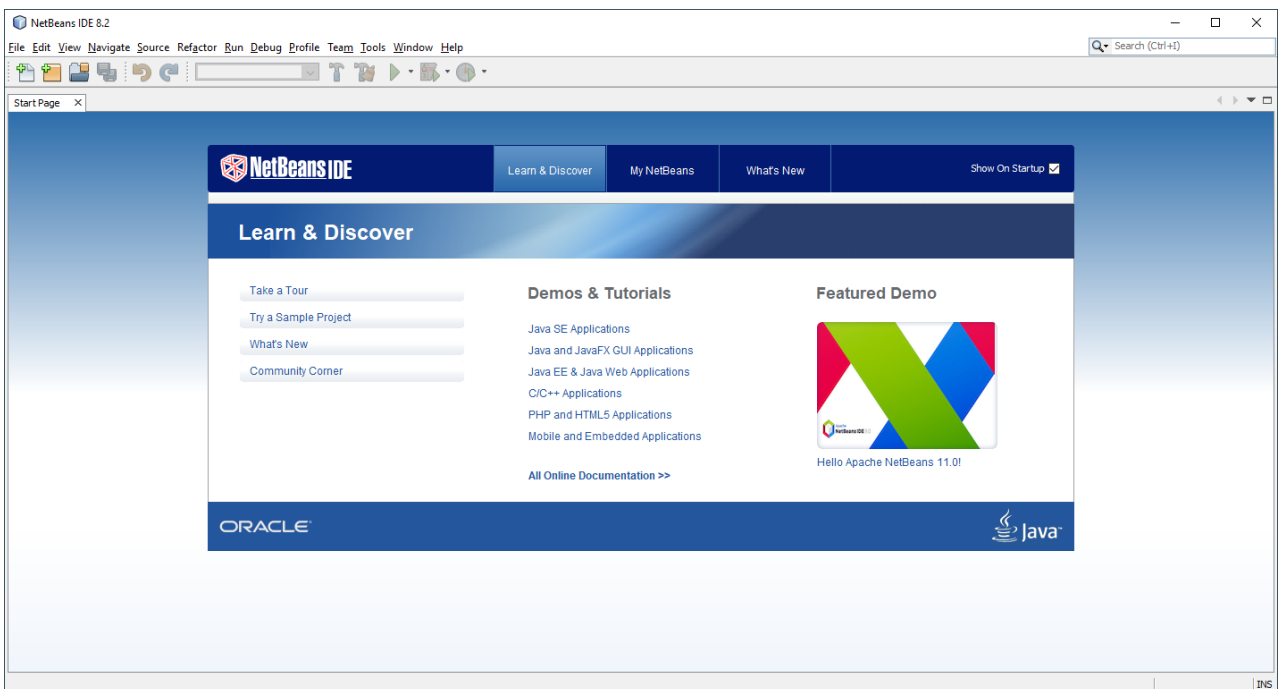
7. Η εγκατάσταση εκκινεί και εγκαθίστανται διαδοχικά τα JDK και NetBeans:



8. Ολοκληρώστε την εγκατάσταση επιλέγοντας το εάν θα συνεισφέρετε με παροχή δεδομένων για τη βελτίωση του NetBeans.

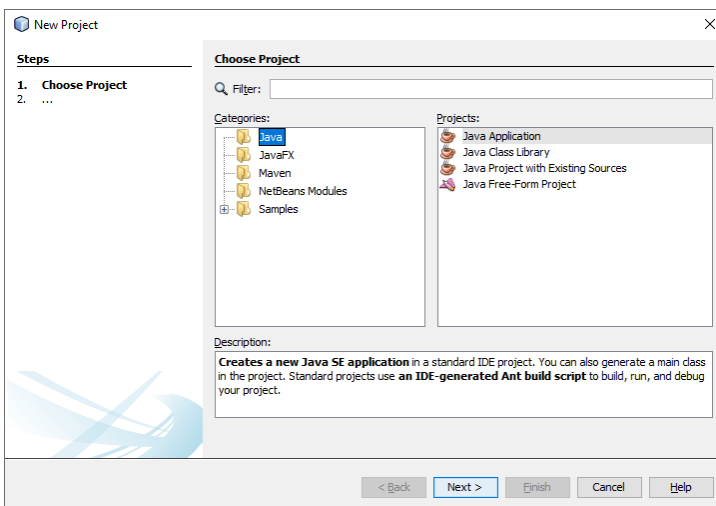


9. Εφόσον γίνει σωστά η εγκατάσταση των JDK και NetBeans, η εκκίνηση του τελευταίου, με εκ των προτέρων ρύθμιση εμφανίζει μία καρτέλα καλωσορίσματος:



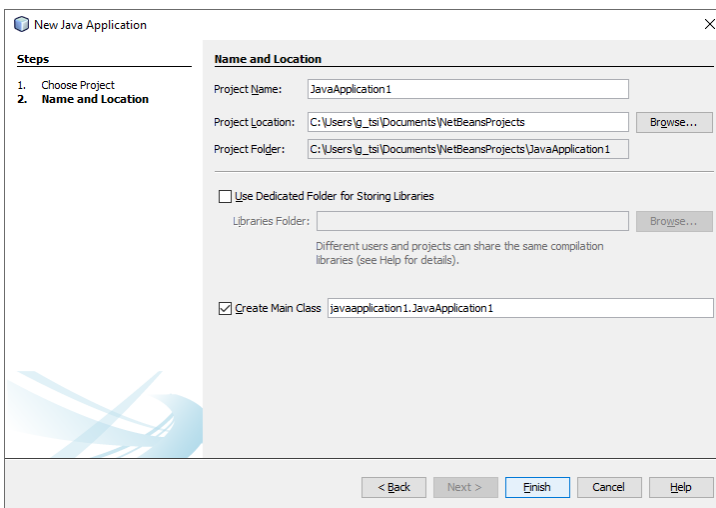
στην οποία προσφέρεται στο χρήστη βοήθεια για να ξεκινήσει με τη χρήση του NetBeans.

10. Για τη δημιουργία ενός νέου Project ανοίγεται το Μενού "File" και επιλέγεται η εντολή "New Project...", ή εναλλακτικά πατιέται ο συνδυασμός πλήκτρων "Ctrl", "Shift" και "N", ή εναλλακτικά πατιέται το αντίστοιχο κουμπί από τη Γραμμή Εργαλείων "File", οπότε εμφανίζεται το Παράθυρο «New Project»:



από γίνονται οι επιθυμητές επιλογές.

11. Εφόσον επιλεγεί η δημιουργία μιας νέας εφαρμογής Java, εμφανίζεται το Παράθυρο:



Από όπου επιλέγεται το όνομα της εφαρμογής, η θέση αποθήκευσης, το εάν θα δημιουργηθεί κύρια κλάση και με τι όνομα, κ.α.